

Q-PLM - QUALITY ASSURANCE
FOR VET PROVIDERS USING
**PRODUCT LIFECYCLE
MANAGEMENT**



Preguntas Frecuentes para el Uso del Software Q-PLM

Julio 2015



El presente proyecto ha sido financiado con el apoyo de la Comisión Europea. Esta publicación (comunicación) es responsabilidad exclusiva de su autor. La Comisión no es responsable del uso que pueda hacerse de la información aquí difundida.

Este proyecto está apoyado por el Ministerio Austriaco de Educación y Mujer, además de por la Comisión Europea.

¿Qué es el ciclo de vida del producto?

El ciclo de vida se refiere al periodo que va desde el primer lanzamiento del producto al mercado hasta su eliminación final y se divide en fases.

¿Qué es la Gestión del Ciclo de Vida del Producto?

La gestión del ciclo de vida del producto es un enfoque conceptual que tiene en cuenta un producto durante toda su vida.

La gestión del ciclo de vida del producto puede ser una herramienta adecuada para medir los indicadores de un producto de EFP y la gestión de su vida. Una PLM (Gestión del Ciclo de Vida del Producto) activa facilita el control del producto – planificación – su adaptación e innovación, permitiendo así un enfoque centrado en el mercado de los currículos de la educación continua.

¿Cuáles son las ventajas de la Gestión del Ciclo de Vida del Producto para un proveedor de EFP?

Los productos de EFP tienen un ciclo de vida; el concepto de ciclo de vida del producto desempeña un importante papel en el currículo de una institución de EFP. Una Gestión Activa del Ciclo de Vida del Producto es una herramienta para supervisar y controlar el currículo del producto de un proveedor de formación profesional.


Se puede recomendar no sólo por motivos de garantía de calidad, sino también para facilitar el desarrollo del producto, para una mayor transparencia en las áreas estratégicas del negocio y para el mantenimiento de la competitividad de los proveedores de EFP.

Puede ser recomendable para:


- Adaptar más fácilmente los programas de EFP a los requisitos del Mercado laboral.
- Permitir una reacción temprana e inmediata al cambiante mercado de la EFP.
- Evaluar los cambios y su impacto en la oferta de EFP.
- Mejor control de los currículos de productos de los proveedores de EFP.
- Facilitar el desarrollo del producto de los proveedores de EFP.
- Mejorar la garantía de calidad de los proveedores de EFP.
- Supervisar y comparar varios factores clave de éxito e indicadores que influyen en el desempeño de un servicio / oferta de EFP.
- Supervisar el ciclo de vida de los productos de EFP.
- Responder mejor a la presión de la innovación en la EFP.

¿Por qué tengo que utilizar el software Q-PLM en lugar de otras herramientas?

En el proyecto QPLM, se ha diseñado un software específicamente para los proveedores de EFP, identificando y definiendo una serie de indicadores que influyen en todas las fases del proceso de desarrollo del producto de EFP: el diseño, desarrollo, distribución y evaluación.



Welcome to Q-PLM – Product Lifecycle Management




Login Q-PLM Test-Database

Language for Logon: English (en) ▼

Uporabiško ime:


Geslo:



Lifelong Learning Programme


This project has been funded with support from the European Commission.

This publication (communication) reflects the views only of the author, and the Commission cannot be held responsible for any use which may be made of the information contained therein.



Bundesministerium für Bildung und Frauen

Dieses Projekt wird unterstützt durch das Bundesministerium für Bildung und Frauen (BMBF) sowie durch die Europäische Kommission.

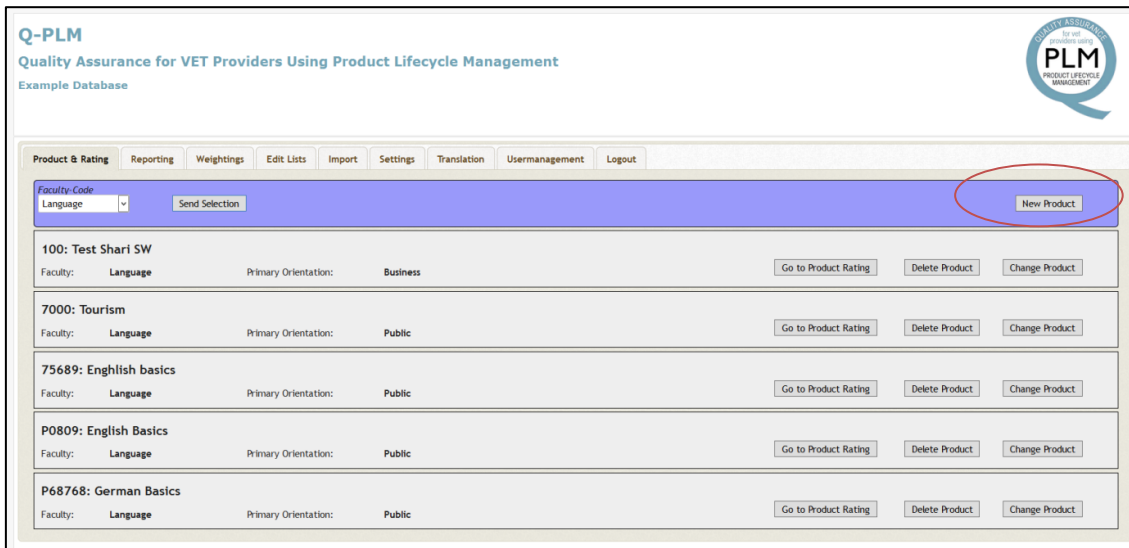


INIT DEVELOPMENTS

INIT Developments ist ein Unternehmen, das auf die Konzeptionierung, Beantragung, Umsetzung, Evaluierung und Verbreitung von EU-Projekten spezialisiert ist; unsere Schwerpunkte liegen auf den Gebieten Bildung, Regionalentwicklung, Europäische Bürgerschaft und Arbeitsmarktpolitik.

¿Cómo puedo crear un nuevo producto?

Para ello, pulsa el botón “nuevo producto” de la parte derecha del panel azul.



Q-PLM
Quality Assurance for VET Providers Using Product Lifecycle Management
Example Database

Product & Rating Reporting Weightings Edit Lists Import Settings Translation Usermanagement Logout

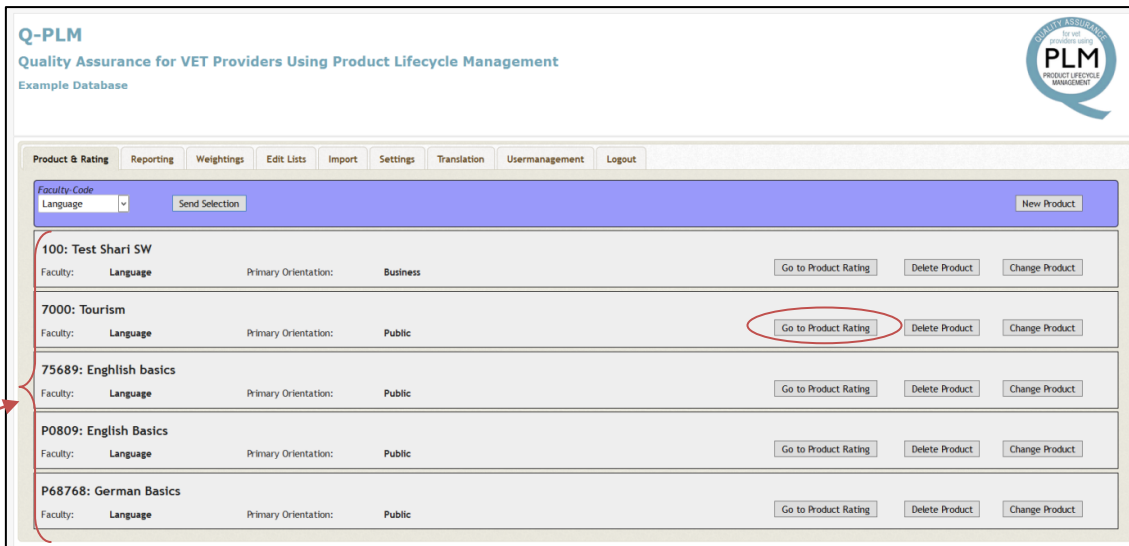
Faculty Code: Language Send Selection **New Product**

100: Test Shari SW	Faculty: Language	Primary Orientation: Business	Go to Product Rating	Delete Product	Change Product
7000: Tourism	Faculty: Language	Primary Orientation: Public	Go to Product Rating	Delete Product	Change Product
75689: English basics	Faculty: Language	Primary Orientation: Public	Go to Product Rating	Delete Product	Change Product
P0809: English Basics	Faculty: Language	Primary Orientation: Public	Go to Product Rating	Delete Product	Change Product
P68768: German Basics	Faculty: Language	Primary Orientation: Public	Go to Product Rating	Delete Product	Change Product

Después de pulsar “Nuevo Producto”, puedes introducir los datos de tu producto: ID del Producto; Título del Producto; Orientación Principal; Código de Facultad

¿Cómo puedo puntuar un producto?

Selecciona tu producto de la lista y, a continuación, pulsa “ir a puntuación de productos”



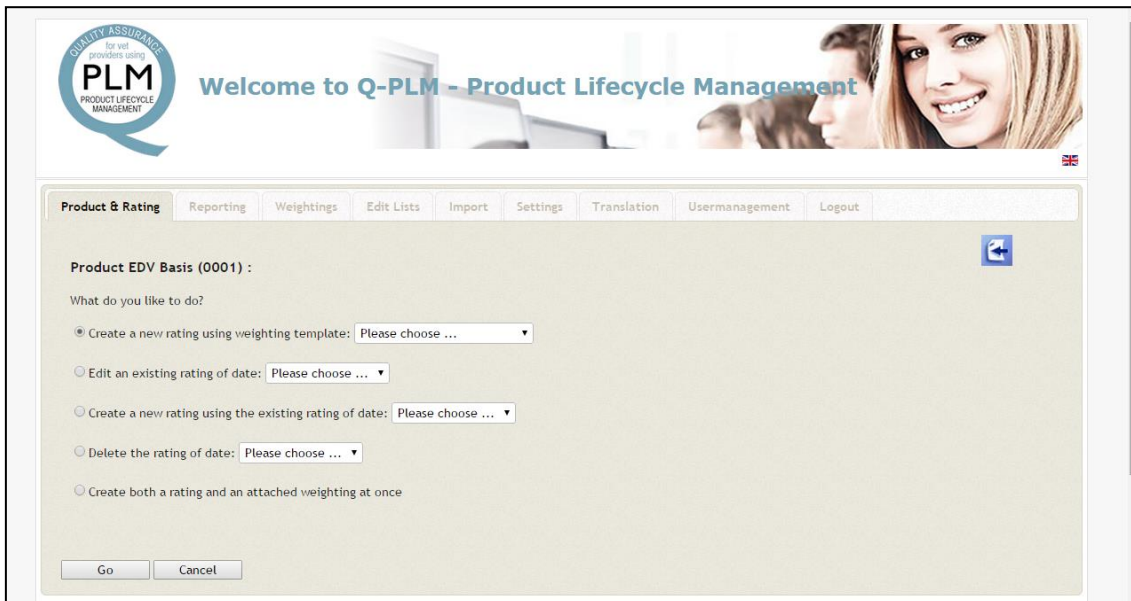
Q-PLM
Quality Assurance for VET Providers Using Product Lifecycle Management
Example Database

Product & Rating Reporting Weightings Edit Lists Import Settings Translation Usermanagement Logout

Faculty Code: Language Send Selection **New Product**

100: Test Shari SW	Faculty: Language	Primary Orientation: Business	Go to Product Rating	Delete Product	Change Product
7000: Tourism	Faculty: Language	Primary Orientation: Public	Go to Product Rating	Delete Product	Change Product
75689: English basics	Faculty: Language	Primary Orientation: Public	Go to Product Rating	Delete Product	Change Product
P0809: English Basics	Faculty: Language	Primary Orientation: Public	Go to Product Rating	Delete Product	Change Product
P68768: German Basics	Faculty: Language	Primary Orientation: Public	Go to Product Rating	Delete Product	Change Product

Tienes distintas opciones; selecciona la más adecuada a tus necesidades.



Welcome to Q-PLM - Product Lifecycle Management

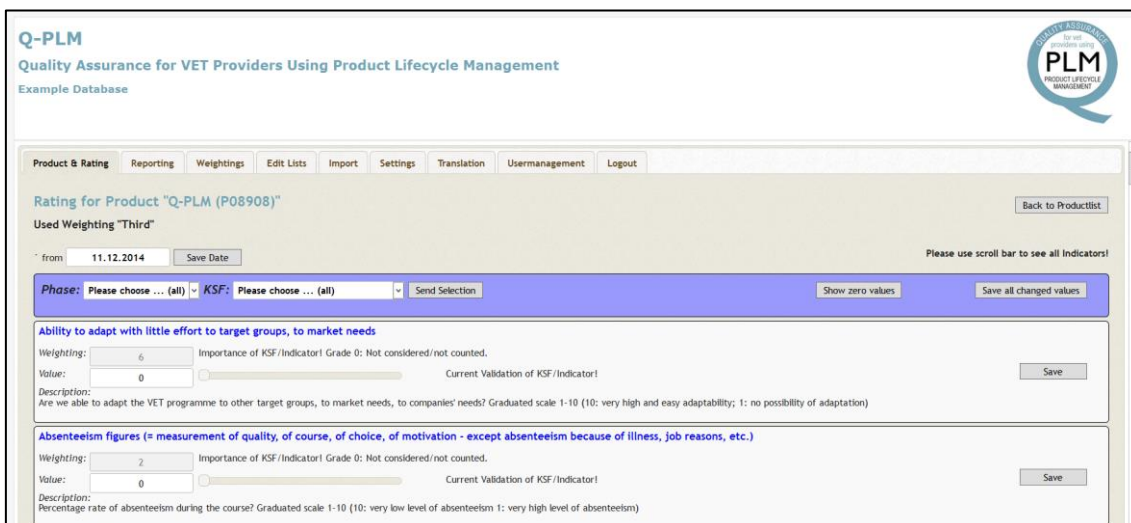
Product & Rating | Reporting | Weightings | Edit Lists | Import | Settings | Translation | Usermanagement | Logout

Product EDV Basis (0001) :

What do you like to do?

- ☒ Create a new rating using weighting template: Please choose ...
- ☐ Edit an existing rating of date: Please choose ...
- ☐ Create a new rating using the existing rating of date: Please choose ...
- ☐ Delete the rating of date: Please choose ...
- ☐ Create both a rating and an attached weighting at once

Una vez seleccionada, puedes empezar a puntuar.



Q-PLM
Quality Assurance for VET Providers Using Product Lifecycle Management
Example Database

Product & Rating | Reporting | Weightings | Edit Lists | Import | Settings | Translation | Usermanagement | Logout

Rating for Product "Q-PLM (P08908)"

Used Weighting "Third"

from 11.12.2014

Please use scroll bar to see all Indicators!

Phase: Please choose ... (all) **KSF:** Please choose ... (all)

Ability to adapt with little effort to target groups, to market needs

Weighting: 6 Importance of KSF/Indicator! Grade 0: Not considered/not counted.

Value: 0 Current Validation of KSF/Indicator!

Description: Are we able to adapt the VET programme to other target groups, to market needs, to companies' needs? Graduated scale 1-10 (10: very high and easy adaptability; 1: no possibility of adaptation)

Absenteeism figures (= measurement of quality, of course, of choice, of motivation - except absenteeism because of illness, job reasons, etc.)


Weighting: 2 Importance of KSF/Indicator! Grade 0: Not considered/not counted.

Value: 0 Current Validation of KSF/Indicator!

Description: Percentage rate of absenteeism during the course? Graduated scale 1-10 (10: very low level of absenteeism 1: very high level of absenteeism)

Como administrador/a, también puedes crear, adaptar, modificar una medición. Esta medición será la base para puntuar tu producto EFP. Tienes que pulsar en "mediciones" y seleccionar tu preferencia.


Q-PLM
Quality Assurance for VET Providers Using Product Lifecycle Management
Example Database



Product & Rating Reporting **Weightings** Edit Lists Import Settings Translation Usermanagement Logout

Faculty Code: Language
Send Selection New Product

100: Test Shari SW	Faculty: Language	Primary Orientation: Business	Go to Product Rating	Delete Product	Change Product
7000: Tourism	Faculty: Language	Primary Orientation: Public	Go to Product Rating	Delete Product	Change Product
75689: English basics	Faculty: Language	Primary Orientation: Public	Go to Product Rating	Delete Product	Change Product
P0809: English Basics	Faculty: Language	Primary Orientation: Public	Go to Product Rating	Delete Product	Change Product
P68768: German Basics	Faculty: Language	Primary Orientation: Public	Go to Product Rating	Delete Product	Change Product



Welcome to Q-PLM - Product Lifecycle Management

Product & Rating Reporting **Weightings** Edit Lists Import Settings Translation Usermanagement Logout

What do you like to do?

☒ Create a new weighting from scratch

☐ Edit an existing weighting: Please choose

☐ Create a new weighting using the existing weighting: Please choose

☐ Delete the weighting: Please choose

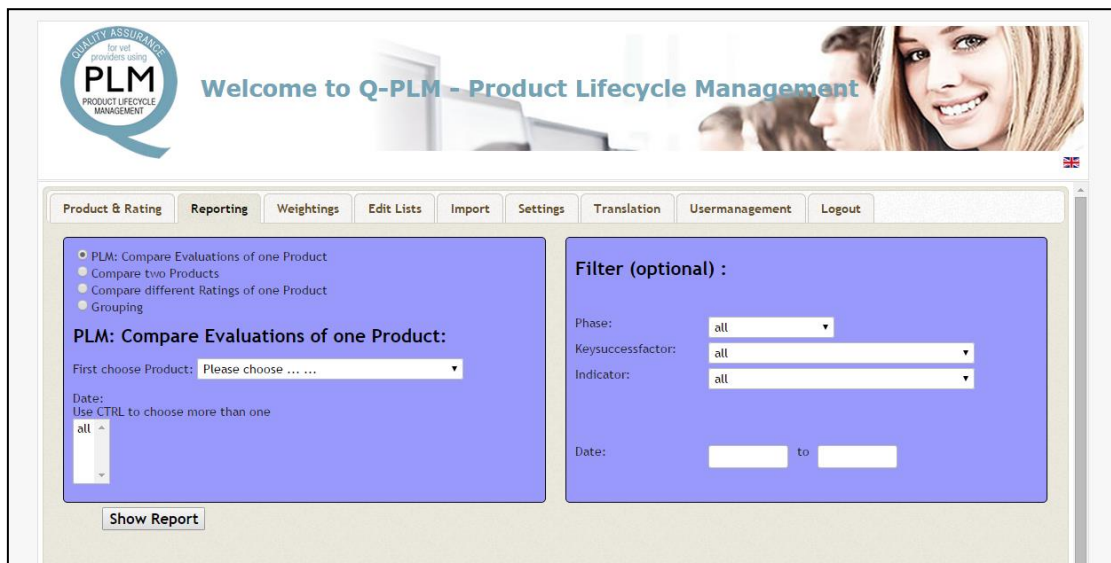
Go

Aparecerán Todos los Factores Clave de Éxito y los indicadores para comenzar a darles un valor de medición.

¿Qué tipo de información puedo obtener?

Al hacer informes y comparar las puntuaciones puedes obtener información sobre los distintos productos y las distintas fases de un producto. Hay diferentes opciones:

- Comparar evaluaciones de un producto.
- Comparar dos productos.
- Comparar distintas puntuaciones de un producto.
- Agrupación.



The screenshot shows the Q-PLM web application interface. At the top, there is a banner with the text "Welcome to Q-PLM - Product Lifecycle Management" and a background image of people. Below the banner is a navigation menu with tabs: "Product & Rating", "Reporting", "Weightings", "Edit Lists", "Import", "Settings", "Translation", "Usermanagement", and "Logout". The "Reporting" tab is selected. The main content area is divided into two sections. The left section, titled "PLM: Compare Evaluations of one Product:", contains a list of options: "PLM: Compare Evaluations of one Product", "Compare two Products", "Compare different Ratings of one Product", and "Grouping". Below this list is a form with a "First choose Products:" dropdown menu, a "Date:" label, and a "Show Report" button. The right section, titled "Filter (optional) :", contains three dropdown menus for "Phase:", "Keysuccessfactor:", and "Indicator:", all set to "all". There is also a "Date:" label with two input fields for a date range.

Deberás seleccionar lo más adecuado a tus necesidades; y según la selección, obtendrás más opciones para el informe.

¿Qué opciones tengo como administrador/a?

Como administrador, puedes:

- Crear, adaptar o modificar mediciones de indicadores.
- Editar la lista sobre la Orientación Principal y Código de Especialidad.
- Añadir un nuevo idioma y añadir traducciones de todas las partes del software.
- Añadir, modificar y eliminar usuarios.
- Importar productos que ya existen en una lista de productos.

¿Con quién me pongo en contacto en caso de duda?

- Tu socio Europeo Nacional del proyecto Q-PLM.
- Tu administrador nacional de Q-PLM.
- Utiliza el manual de usuario de Q-PLM.
- Utiliza el manual de Q-PLM.