

Q-PLM - QUALITY ASSURANCE
FOR VET PROVIDERS USING
**PRODUCT LIFECYCLE
MANAGEMENT**

Întrebări frecvente privind utilizarea soft-ului Q-PLM

Iulie 2015

Această publicație reflectă doar punctul de vedere al autorilor, iar Comisia nu poate fi trasă la răspundere pentru orice mod de utilizare al informațiilor prezentate aici.

Acest proiect este susținut de Ministerul Educației și Femeilor din Austria, precum și de Comisia Europeană

Ce este ciclul de viață al produselor?

Ciclul de viață se referă la intervalul de timp dintre prima lansare a produsului pe piață și până la retragerea sa, fiind împărțit în etape.

Ce reprezintă Gestionarea Ciclului de Viață al Produselor?

Gestionarea ciclului de viață al produselor este o abordare conceptuală care ia în considerare produsul pe parcursul întregii sale durate de viață.

Gestionarea ciclului de viață al produselor poate fi un instrument util pentru măsurarea indicatorilor unui produs de pregătire profesională și pentru gestionarea duratei sale de viață. Gestionarea activă a ciclului de viață al produselor facilitează controlarea, planificarea, adaptarea și inovarea produselor, permițând astfel o abordare orientată către piață a portofoliilor instituțiilor educaționale.

Care sunt beneficiile Gestionării Ciclului de Viață al Produselor pentru furnizorii de programe de formare profesională?

Produsele de formare profesională au un ciclu de viață, iar acest concept joacă un rol important în portofoliul unei instituții care oferă formare profesională. Gestionarea Activă a Ciclului de Viață al Produselor este un instrument util pentru monitorizarea și controlarea portofoliului de produse al unei instituții de pregătire profesională.

Se recomandă nu doar din motive legate de asigurarea calității, ci și pentru facilitarea dezvoltării produselor, pentru o mai mare transparență în domeniile economice strategice și pentru păstrarea competitivității furnizorilor de programe de formare profesională.

Se poate recomanda pentru:

- adaptarea mai rapidă a programelor de pregătire profesională la cerințele pieței muncii
- reacționarea cu o mai mare promptitudine la schimbările rapide de pe piața produselor de pregătire profesională
- evaluarea schimbărilor și a efectelor acestora asupra ofertei de pregătire profesională
- o mai bună gestionare a portofoliilor de produse a furnizorilor de pregătire profesională
- facilitarea dezvoltării produselor de către furnizorii de pregătire profesională
- îmbunătățirea asigurării calității pentru furnizorii de pregătire profesională
- păstrarea competitivității furnizorilor de pregătire profesională
- monitorizarea și compararea mai multor factori de succes cheie și indicatori care influențează eficiența serviciilor/ofertei educaționale
- monitorizarea ciclului de viață al produselor
- o mai bună reacție la presiunile privind inovația programelor de pregătire profesională

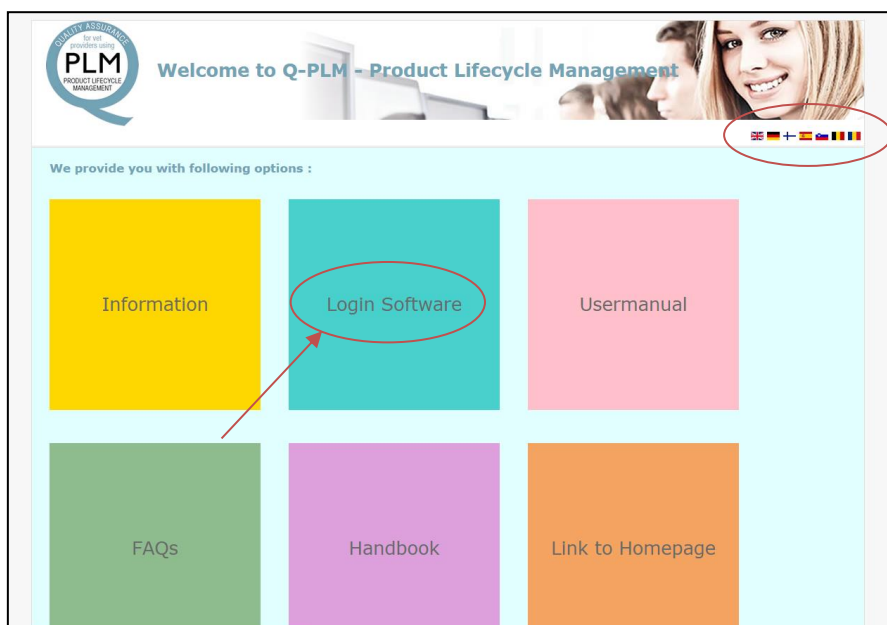
De ce trebuie să utilizez soft-ul Q-PLM în locul altor instrumente?


În cadrul proiectului QPLM, soft-ul a fost creat în mod special pentru furnizorii de produse de formare profesională, identificând și definind o serie de indicatori care influențează toate etapele procesului de dezvoltare a unui produs de formare profesională: proiectare, dezvoltare, livrare și evaluare.

Furnizorii de pregătire profesională, partenerii sociali și alte părți interesate au participat la identificarea diferiților factori de succes cheie și indicatori care se dovedesc a fi utili în monitorizarea produselor/serviciilor de pregătire profesională și care acoperă întregul ciclu de viață al produsului. Astfel, soft-ul QPLM a fost creat în funcție de nevoile reale ale furnizorilor de pregătire profesională și a caracteristicilor specifice acestora.

Cum pot începe să utilizez programul?

În primul rând, trebuie să vă conectați. Puteți, de asemenea, să selectați limba.






Welcome to Q-PLM – Product Lifecycle Management

Login Q-PLM Test-Database


Language for Login: English (en)

Uporabniško ime:


Geslo:

 Lifelong
Learning
Programme

This project has been funded with support from the European Commission.
This publication [communication] reflects the views only of the author, and the Commission cannot be held responsible for any use which may be made of the information contained therein.

 Bundesministerium für
Bildung und Frauen

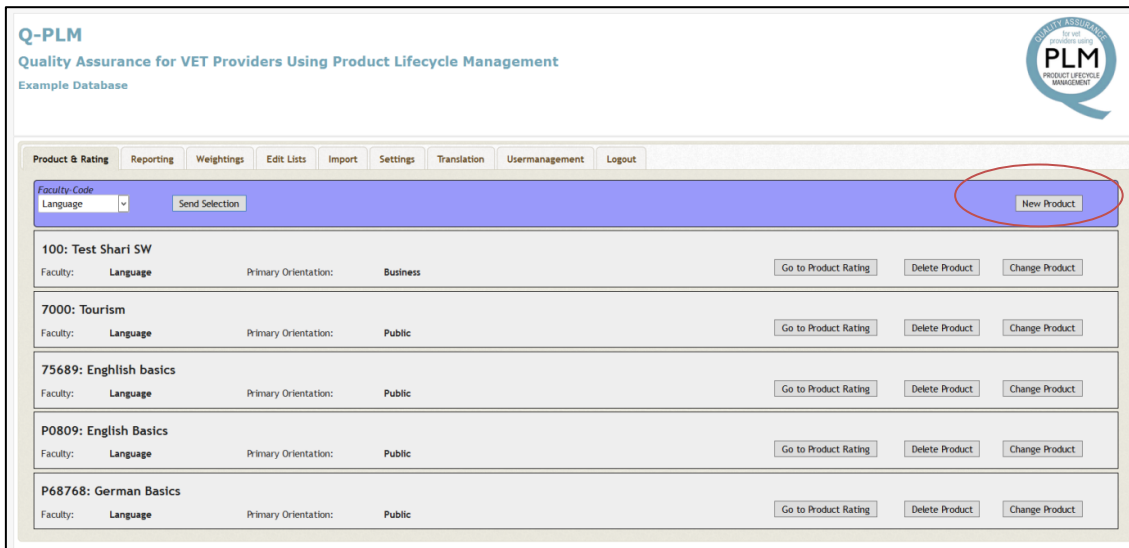
Dieses Projekt wird unterstützt durch das Bundesministerium für Bildung und Frauen (BMBF) sowie durch die Europäische Kommission.

**INIT**
DEVELOPMENTS

INIT Developments
INIT Developments ist ein Unternehmen, das auf die Konzeptionierung, Beantragung, Umsetzung, Evaluierung und Verbreitung von EU-Projekten spezialisiert ist; unsere Schwerpunkte liegen auf den Gebieten Bildung, Regionalentwicklung, Europäische Bürgerschaft und Arbeitsmarktpolitik.

Cum pot crea un nou produs?

Pentru acest lucru, apăsați butonul „Produs Nou” din dreapta cadrului albastru.



Q-PLM
Quality Assurance for VET Providers Using Product Lifecycle Management
Example Database

Product & Rating Reporting Weightings Edit Lists Import Settings Translation Usermanagement Logout

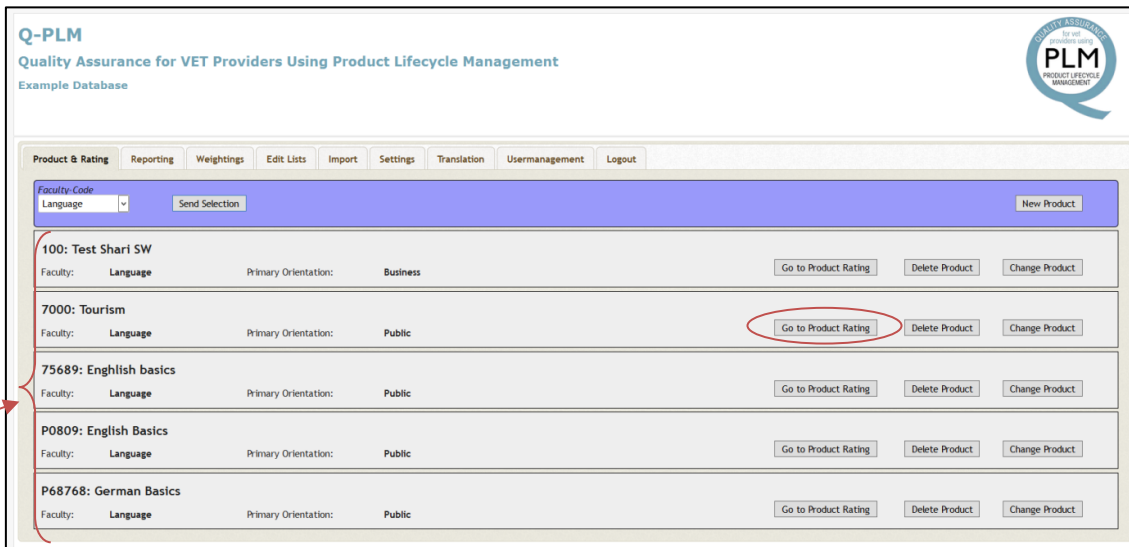
Faculty Code: Language Send Selection **New Product**

100: Test Shari SW	Faculty: Language	Primary Orientation: Business	Go to Product Rating	Delete Product	Change Product
7000: Tourism	Faculty: Language	Primary Orientation: Public	Go to Product Rating	Delete Product	Change Product
75689: English basics	Faculty: Language	Primary Orientation: Public	Go to Product Rating	Delete Product	Change Product
P0809: English Basics	Faculty: Language	Primary Orientation: Public	Go to Product Rating	Delete Product	Change Product
P68768: German Basics	Faculty: Language	Primary Orientation: Public	Go to Product Rating	Delete Product	Change Product

După ce ați apăsăat „Produs nou”, puteți introduce informațiile legate de produsul dumneavoastră: număr de identificare; Denumirea produsului; Orientarea primară; Cod domeniu.

Cum pot evalua un produs?

Selecțați produsul din listă și apoi apăsați pe „mergi la evaluare produs”.



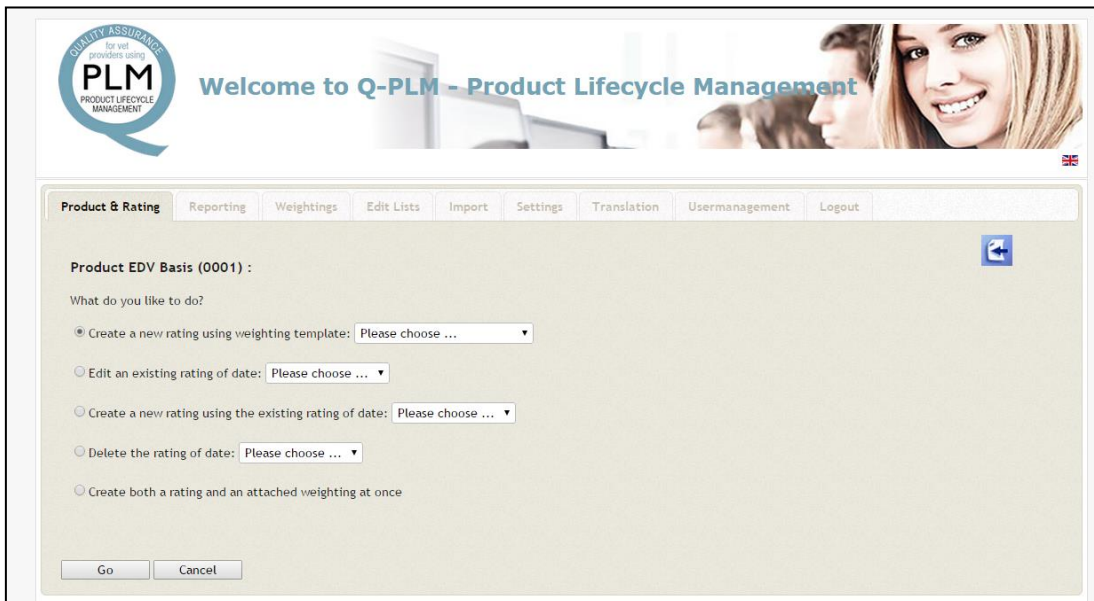
Q-PLM
Quality Assurance for VET Providers Using Product Lifecycle Management
Example Database

Product & Rating Reporting Weightings Edit Lists Import Settings Translation Usermanagement Logout

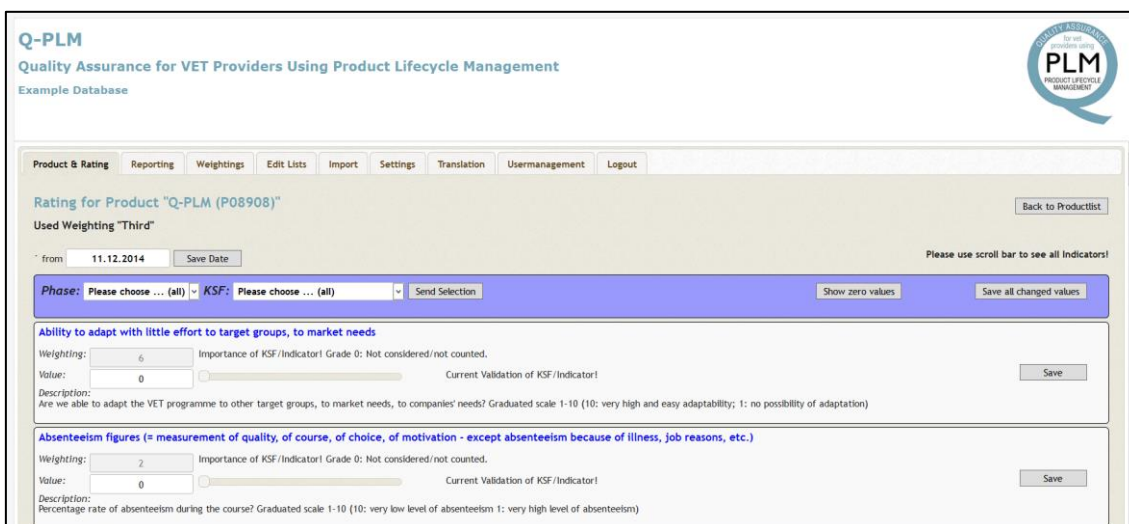
Faculty Code: Language Send Selection **New Product**

100: Test Shari SW	Faculty: Language	Primary Orientation: Business	Go to Product Rating	Delete Product	Change Product
7000: Tourism	Faculty: Language	Primary Orientation: Public	Go to Product Rating	Delete Product	Change Product
75689: English basics	Faculty: Language	Primary Orientation: Public	Go to Product Rating	Delete Product	Change Product
P0809: English Basics	Faculty: Language	Primary Orientation: Public	Go to Product Rating	Delete Product	Change Product
P68768: German Basics	Faculty: Language	Primary Orientation: Public	Go to Product Rating	Delete Product	Change Product

Aveți diverse opțiuni; selecțați-o pe cea care se potrivește nevoilor dumneavoastră.




Odată selectată, puteți începe evaluarea.



Ca administrator, puteți, de asemenea, crea, adapta, și modifica o apreciere. Această apreciere va reprezenta baza pentru evaluarea produsului dumneavoastră de pregătire profesională. Trebuie să apăsați pe „aprecieri” și să vă selectați preferințele.


Q-PLM
Quality Assurance for VET Providers Using Product Lifecycle Management
Example Database



Product & Rating Reporting **Weightings** Edit Lists Import Settings Translation Usermanagement Logout

Faculty Code: Language

100: Test Shari SW	Faculty: Language	Primary Orientation: Business	<input type="button" value="Go to Product Rating"/>	<input type="button" value="Delete Product"/>	<input type="button" value="Change Product"/>
7000: Tourism	Faculty: Language	Primary Orientation: Public	<input type="button" value="Go to Product Rating"/>	<input type="button" value="Delete Product"/>	<input type="button" value="Change Product"/>
75689: English basics	Faculty: Language	Primary Orientation: Public	<input type="button" value="Go to Product Rating"/>	<input type="button" value="Delete Product"/>	<input type="button" value="Change Product"/>
P0809: English Basics	Faculty: Language	Primary Orientation: Public	<input type="button" value="Go to Product Rating"/>	<input type="button" value="Delete Product"/>	<input type="button" value="Change Product"/>
P68768: German Basics	Faculty: Language	Primary Orientation: Public	<input type="button" value="Go to Product Rating"/>	<input type="button" value="Delete Product"/>	<input type="button" value="Change Product"/>



Welcome to Q-PLM - Product Lifecycle Management

Product & Rating Reporting **Weightings** Edit Lists Import Settings Translation Usermanagement Logout

What do you like to do?

☒ Create a new weighting from scratch

☐ Edit an existing weighting:

☐ Create a new weighting using the existing weighting:

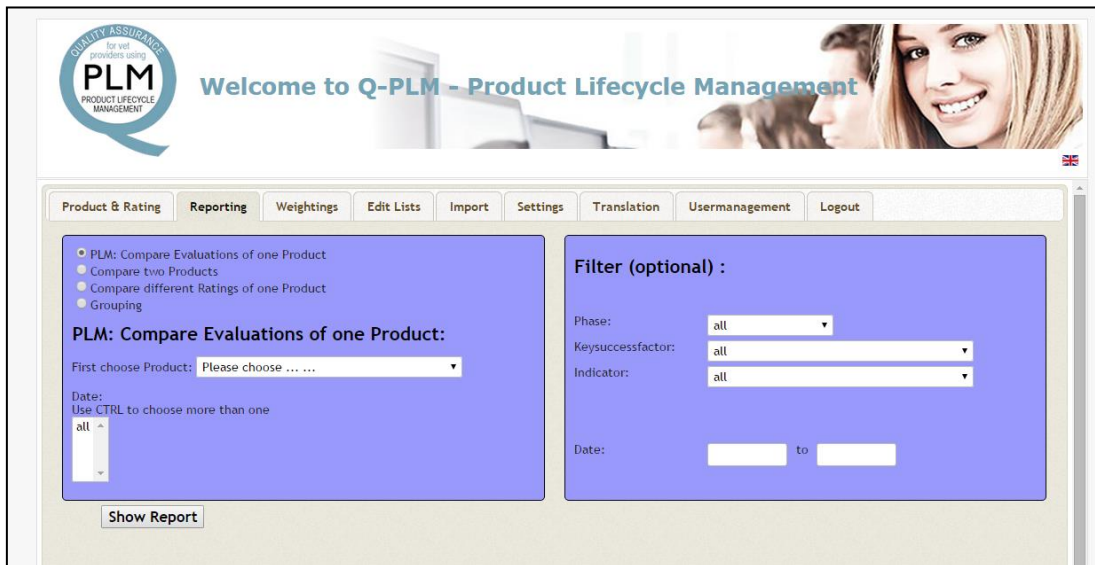
☐ Delete the weighting:

Vă vor apărea apoi toți factorii de succes cheie și indicatorii, cărora le veți aloca o scară de apreciere.

Ce fel de informații pot obține?

Prin raportarea și compararea aprecierilor, puteți obține informații privind diversele produse și diferitele etape ale ciclului de viață al acestora. Există opțiuni diferite:

- Compararea evaluărilor unui produs;
- Compararea a două produse;
- Compararea diverselor evaluări ale unui produs;
- Grupare.



The screenshot shows the Q-PLM web application interface. At the top, there is a banner with the text "Welcome to Q-PLM - Product Lifecycle Management" and a photo of a smiling woman. Below the banner is a navigation menu with tabs: Product & Rating, Reporting, Weightings, Edit Lists, Import, Settings, Translation, Usermanagement, and Logout. The main content area is divided into two sections. The left section, titled "PLM: Compare Evaluations of one Product:", contains a list of options: "Compare Evaluations of one Product", "Compare two Products", "Compare different Ratings of one Product", and "Grouping". Below this list is a form with a dropdown menu for "First choose Product:" (currently showing "Please choose ..."), a "Date:" label, and a note "Use CTRL to choose more than one". A "Show Report" button is at the bottom of this section. The right section, titled "Filter (optional) :", contains three dropdown menus for "Phase:", "Keysuccessfactor:", and "Indicator:", all currently set to "all". There is also a "Date:" label with two input fields for a date range.

Trebuie să selectați evaluările cele mai adecvate nevoilor dumneavoastră și, în funcție de această selecție veți accesa mai multe opțiuni de generare a unui raport.

Ce opțiuni am ca administrator?

Ca administrator puteți:

- Crea, adapta și modifica aprecierile pentru fiecare indicator;
- Edita lista privind Orientarea Primară și Codul Disciplinei;
- Adăuga o nouă limbă și traducerea întregului program;
- Adăuga, schimba și șterge utilizatori;
- Importa produse care există deja într-o listă de produse.

Pe cine pot contacta în cazul în care mai am întrebări?

- Partenerul dumneavoastră european din proiectul Q-PLM.
- Administratorul dumneavoastră Q-PLM de pe plan național.
- Puteți utiliza manualul Q-PLM.
- Puteți utiliza ghidul Q-PLM.